

---

*Manuale utente*

**SISTEMA DI MONITORAGGIO CONTRATTI SCUOLA**

*Documento di sintesi*

***Versione 4.0 Marzo 2020***

## Indice

<b>1</b>	<b>Revisioni.....</b>	<b>3</b>
<b>2</b>	<b>Introduzione.....</b>	<b>3</b>
<b>3</b>	<b>Aspetti generali.....</b>	<b>5</b>
<b>1.1</b>	<b>Monitoraggio contratti.....</b>	<b>5</b>
1.1.1	Dettaglio contratto.....	9
1.1.2	Dettaglio rata contratto.....	12
1.1.3	Dettaglio variazione stato giuridico.....	15
<b>1.2</b>	<b>Monitoraggio rata.....</b>	<b>17</b>
1.2.1	Dettaglio rata - Ricerca.....	17
1.2.2	Dettaglio rata.....	20
<b>1.3</b>	<b>Andamento spesa.....</b>	<b>23</b>
1.3.1	Estrazione dati andamento spesa.....	23
1.3.2	Dettaglio importi.....	27
1.3.3	Piani di riparto.....	27
<b>1.4</b>	<b>Consultazione contratti ante 2014-2015 (ex compensi vari).....</b>	<b>28</b>
1.4.1	Ricerca contratti.....	28
1.4.2	Dettaglio contratti.....	30
1.4.3	Dettaglio ritenute per assegno.....	32
<b>1.5</b>	<b>Consultazione Ordini di Pagamento.....</b>	<b>33</b>
1.5.1	Ricerca ordine di pagamento.....	33
1.5.2	Dettaglio Ordine di Pagamento.....	35
1.5.3	Dettaglio contratti presenti nell'ordine di pagamento.....	37
1.5.4	Pulsante Modalità di Pagamento.....	38
<b>1.6</b>	<b>Calcolo Assegno Familiare.....</b>	<b>40</b>
<b>1.7</b>	<b>Monitoraggio TFR.....</b>	<b>42</b>
1.7.1	Ricerca pratiche TFR.....	42
1.7.2	Dettaglio Pratica TFR.....	45

## 1 Revisioni

VERSIONI	DATA	AUTORE	ATTIVITÀ
Versione 1.0	18/11/2014		Creazione Documento
Versione 2.0	30/06/2016		Inserimento Funzioni Monitoraggio TFR Inserimento dettaglio assegni del conguaglio Inserimento dettaglio eventuali assenze nell'ordine di pagamento
Versione 3.0	31/12/2016		Visualizzazione importo per singola rata in Calcolo Assegno Familiare Eliminazione colonna Importo IIS nel dettaglio Pratica TFR
Versione 4.0	01/03/2020		Acquisizione contratti fino al termine e annuali Nuovo stato contratto

## 2 Introduzione

Il “Sistema di Monitoraggio Contratti Scuola”:

- ❖ Consente il monitoraggio dello stato di lavorazione dei singoli contratti pervenuti dal MIUR tramite cooperazione applicativa;
- ❖ Consente l'interrogazione per estremi contratto (codice contratto e codice personale SIDI), codice fiscale, periodo di riferimento, anno scolastico, stato di lavorazione, estremi protocollo, codice scuola;
- ❖ Fornisce informazioni sintetiche riguardanti: estremi del beneficiario, estremi identificativi e periodo di riferimento del contratto, stato di lavorazione, qualifica e

categoria personale (DOC, ATA, ...), codice scuola.

Per ogni contratto viene fornita una scheda di dettaglio contenente i dati giuridici del contratto, la lista delle eventuali variazioni di stato giuridico collegate (assenze) e la lista degli importi (con indicazione di lordo, riduzioni, ritenute previdenziali e IRAP) distinti per rata/emissione; in quest'ultima lista sono presenti anche gli eventuali conguagli e gli assegni per ferie non godute.

Per ciascuna rata è possibile, poi, accedere ad una schermata di dettaglio contenente l'articolazione nei vari assegni, con indicazione del tabellare, lordo ed eventuali riduzioni.

Per ciascuna Variazione Stato Giuridico (assenza) è possibile accedere ad una schermata di dettaglio contenente gli estremi provvedimento ed i dettagli giuridici della Variazione Stato Giuridico (protocollo, ore assenza, periodo riferimento).

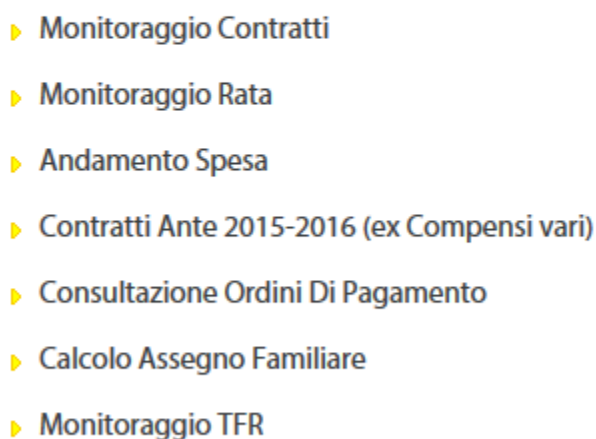
### 3 Aspetti generali

Il Manuale Utente intende offrire una guida utile all'utilizzo del Sistema per le tipologie di utenza abilitate.

Il menù principale del sistema propone, all'atto dell'attivazione del link Monitoraggio scuola, gli item di menu per il monitoraggio dei contratti:

## MONITORAGGIO SCUOLA

---

- 
- ▶ Monitoraggio Contratti
  - ▶ Monitoraggio Rata
  - ▶ Andamento Spesa
  - ▶ Contratti Ante 2015-2016 (ex Compensi vari)
  - ▶ Consultazione Ordini Di Pagamento
  - ▶ Calcolo Assegno Familiare
  - ▶ Monitoraggio TFR

Di seguito sono descritte le funzionalità di ciascun item del Monitoraggio Scuola.

#### 1.1 Monitoraggio contratti

La funzione consente la ricerca in base dati di tutti i flussi intercorsi tra MEF e MIUR tramite cooperazione applicativa, aventi per oggetto la comunicazione di contratti relativi a Supplenze brevi, Indennità di maternità su supplenze brevi, Incaricati di Religione e Indennità di maternità conseguenti a incarichi di religione, Supplenze annuali e Supplenze fino al termine delle lezioni.

La schermata è composta da criteri di ricerca raggruppati in sezioni; è possibile combinare

tra loro criteri appartenenti a sezioni diverse; tutti i criteri sono combinabili tra loro e facoltativi.

**Monitoraggio Contratti**

**Dati Scuola**

Provincia: ROMA Scuola: TASSO (RMPC250005)

**Dati Persona**

Codice Fiscale: Partita Stipendiale:  
Cognome: Nome:

**Dati Contratto**

Codice Contratto: Tipo Contratto:  
Stato Contratto: Data Contratto:  
Numero Protocollo: A:  
Periodo di riferimento Da: 01/09/2015 31/08/2016

Ricerca Pulsici

Node: idles - 5-1

### Sezione dati della scuola

La presenza di criteri di ricerca digitabili dipende dal profilo con cui l'utente accede al sistema: se l'utente appartiene ad un ufficio scolastico, accede tramite identità federata e quindi il suo profilo contiene un unico ufficio scolastico: la visibilità dei dati è limitata ai contratti sottoscritti dall'ufficio medesimo (che costituisce un filtro implicito nella ricerca) e nella sezione è presente unicamente l'identificativo della scuola (con relativa descrizione).

Se l'utente appartiene ad una Ragioneria Territoriale dello Stato è abilitato alla consultazione dei dati di tutte le scuole della provincia definita nel suo profilo: pertanto nella sezione è presente il campo di ricerca testuale all'interno del quale è possibile digitare parte del codice scuola o parte della denominazione dell'istituto scolastico: il sistema visualizza la lista delle scuole che rispondono al criterio digitato, tra le quali l'utente deve scegliere quella di interesse.

Se l'utente appartiene ad un ufficio centrale del MIUR o ad un ufficio del MEF può essere abilitato alla consultazione dei dati di una o più provincie; in tal caso nella sezione è presente la lista delle provincie abilitate ed un campo di ricerca testuale all'interno del quale è possibile digitare parte del codice scuola o parte della denominazione dell'istituto scolastico: il sistema visualizza la lista delle scuole della provincia selezionata che

rispondono al criterio digitato, tra le quali l'utente deve scegliere quella di interesse.

### Sezione dati della persona

- Codice fiscale
- Partita stipendiale
- Cognome
- Nome

Se viene digitato il Nome, deve essere valorizzato anche il Cognome.

Se vengono digitati il Cognome ed il Nome, oppure parte del codice fiscale, alla pressione del tasto "Cerca", prima che venga eseguita la ricerca dei contratti, viene eseguito un controllo sul numero dei codici fiscali corrispondenti ai criteri digitati: se corrispondono più codici fiscali, viene visualizzata una lista sulla quale l'utente deve scegliere il codice fiscale da ricercare; se invece corrisponde un solo codice fiscale, viene attivata automaticamente la ricerca.

Lista Utenti				
Nominativo	Codice Fiscale	Data di nascita	Luogo di nascita	Scelta
RO.SSIE.SI.MA.II.A	RE.FU.NA.RR.RG.RF.FE.RR	09.09.99	XXXXXXXXXX	<input type="radio"/>
RO.SSIE.SI.MA.II.A	RE.FU.NA.RR.RG.RF.FE.RR	09.09.99	XXXXXXXXXX	<input type="radio"/>
RO.SSIE.SI.MA.II.A	RE.FU.NA.RR.RG.RF.FE.RR	09.09.99	XXXXXXXXXX	<input type="radio"/>
RO.SSIE.SI.MA.II.A	RE.FU.NA.RR.RG.RF.FE.RR	09.09.99	XXXXXXXXXX	<input type="radio"/>
RO.SSIE.SI.MA.II.A	RE.FU.NA.RR.RG.RF.FE.RR	09.09.99	XXXXXXXXXX	<input type="radio"/>
RO.SSIE.SI.MA.II.A	RE.FU.NA.RR.RG.RF.FE.RR	09.09.99	XXXXXXXXXX	<input type="radio"/>
RO.SSIE.SI.MA.II.A	RE.FU.NA.RR.RG.RF.FE.RR	09.09.99	XXXXXXXXXX	<input type="radio"/>
RO.SSIE.SI.MA.II.A	RE.FU.NA.RR.RG.RF.FE.RR	09.09.99	XXXXXXXXXX	<input type="radio"/>
RO.SSIE.SI.MA.II.A	RE.FU.NA.RR.RG.RF.FE.RR	09.09.99	XXXXXXXXXX	<input type="radio"/>
RO.SSIE.SI.MA.II.A	RE.FU.NA.RR.RG.RF.FE.RR	09.09.99	XXXXXXXXXX	<input type="radio"/>
RO.SSIE.SI.MA.II.A	RE.FU.NA.RR.RG.RF.FE.RR	09.09.99	XXXXXXXXXX	<input type="radio"/>

### Sezione dati del contratto

- Codice contratto
- Tipo contratto, che conterrà i seguenti valori:
  - ✓ Supplenza annuale
  - ✓ Supplenza breve
  - ✓ Indennità di maternità su supplenze brevi
  - ✓ Indennità di maternità su supplenze annuali
  - ✓ Incaricati di Religione con ricostruzione di carriera
  - ✓ Incaricati di Religione senza ricostruzione di carriera
  - ✓ Incaricati di Religione senza titolo
  - ✓ Supplenza fino al termine delle attività didattiche
  - ✓ Supplenza annuale – ore aggiuntive
  - ✓ Supplenza fino al termine delle lezioni – ore aggiuntive

- ✓ Proroga ore aggiuntive
  - ✓ Proroga
  - ✓ Supplenza fino al termine delle attività – ore alternative alla religione
  - ✓ Supplenza annuale – ore aggiuntive alternative alla religione cattolica
  - ✓ Supplenza fino al termine delle lezioni – ore aggiuntive alternative alla religione cattolica
- Stato contratto, che conterrà i seguenti valori:
    - ✓ In ricezione (contratti regolarmente ricevuti via cooperazione applicativa dal sistema SIDI del MIUR ma non ancora acquisiti da NoiPA)
    - ✓ Acquisito (contratti elaborati da NoiPA)
    - ✓ Annullato (contratti che il SIDI ha annullato)
  - Numero protocollo
  - Data contratto
  - Periodo di riferimento del contratto: Da ... A ... (le date sono pre-caricate con le date di inizio e fine dell'anno scolastico in corso)

Infine, se l'utente non specifica come criterio di ricerca la scuola, allora è obbligatorio indicare il codice fiscale o la partita stipendiale dell'amministrato.

Contratti Scuola											
Trova: <input type="text"/> ✕											
Nominativo	Codice Fiscale	Tipo Contratto	Codice Contratto	Decorrenza	Scadenza	Stato	Scuola	Ore Eff.	Ore Catt.	Ore aggiuntive	Dettaglio
BUTTAZZO ARIANNAZZ	800606000000000000	Supplenza breve	Z1000000	01/10/2014	31/12/2014	Elaborato	RMIC8EB00L	24:00	24:00	0:00	
DONATELLI ARIANNAZZ	090000000000000000	Supplenza breve	Z1000000	21/09/2014	26/09/2014	Elaborato	RMIC8EB00L	18:00	18:00	0:00	
GIACCHETTI ARIANNAZZ	090000000000000000	Supplenza breve	Z1000000	21/09/2014	31/10/2014	Elaborato	RMIC8EB00L	18:00	18:00	0:00	
BARBARELLI ARIANNAZZ	090000000000000000	Supplenza breve	Z1000000	21/09/2014	31/10/2014	Elaborato	RMIC8EB00L	18:00	18:00	0:00	
VITALE ARIANNAZZ	090000000000000000	Supplenza breve	Z1000000	21/09/2014	24/09/2014	Elaborato	RMIC8EB00L	9:00	18:00	0:00	

L'output della ricerca è costituito da una tabella contenente la lista dei contratti che soddisfano i criteri di ricerca:

- Nominativo (Cognome, Nome)
- Codice fiscale
- Tipo contratto
- Codice contratto
- Decorrenza (contratto)
- Scadenza (contratto)
- Stato (contratto)



- Scuola (Codice SIDI)
- Ore effettive (espresse in ore e frazioni)
- Ore cattedra (espresse in ore e frazioni)
- Ore aggiuntive (espresse in ore e frazioni)
- Dettaglio (collegamento) presente solo per i contratti trasmessi in cooperazione applicativa

Alla selezione del collegamento presente nella colonna “Dettaglio” si accede alla schermata di Dettaglio contratto.

### 1.1.1 Dettaglio contratto

La funzione prospetta i dati di dettaglio relativi al singolo contratto; nella parte superiore della schermata sono presenti i dati della persona e gli estremi del contratto; nella parte centrale (presente solo per i contratti di supplenza breve o indennità di maternità), la tabella contenente i dati economici (lista delle rate su cui sono ripartiti i pagamenti associati al contratto) e nella parte inferiore la tabella contenente gli estremi delle eventuali variazioni di stato giuridico (assenze) associate al contratto.

Nell’area superiore della schermata sono presenti i seguenti dati:

Dettaglio Contratto		
<b>Dati Persona</b>		
Nominativo: <b>XXXXXXXXXX</b>	Codice Fiscale: <b>XXXXXXXXXX</b>	Codice Personale SIDI: <b>XXXXXXXXXX</b>
Qualifica: <b>KT05 - TEMP. DOC.EL./MAT.</b>	Categoria: <b>DOC - Docente</b>	Partita Stipendiale: <b>XXXXXXXXXX</b>
<b>Dati Contratto</b>		
Tipo Contratto: <b>Supplenza breve</b>	Codice Contratto: <b>XXXXXXXXXX</b>	Data Contratto: <b>01/10/2014</b>
Protocollo: <b>123</b>	Stato Contratto: <b>Elaborato</b>	Docente Sostegno: <b>No</b>
Data Decorrenza: <b>01/10/2014</b>	Data Scadenza: <b>31/12/2014</b>	Scuola: <b>RMIC8E00L</b>
Ore Effettive: <b>24:00</b>	Ore Cattedra: <b>24:00</b>	Ore aggiuntive: <b>0:00</b>

### Sezione dati della persona

- Nominativo (Cognome, Nome)
- Codice fiscale
- Codice personale SIDI

- Qualifica (codice – descrizione)
- Categoria (codice – descrizione)
- Partita stipendiale

#### **Sezione dati del contratto**

- Tipo contratto
- Codice contratto
- Data contratto
- Protocollo
- Stato contratto
- Docente di sostegno (Si, No)
- Data decorrenza
- Data scadenza
- Scuola (Codice SIDI)
- Ore effettive (espresse in ore e frazioni)
- Ore cattedra (espresse in ore e frazioni)
- Ore aggiuntive (espresse in ore e frazioni)
- Giorni Ferie
- Diritto Pagamento Sa/Do (No, Solo Domenica, Entrambi)
- Motivo Risoluzione Anticipata

#### **Help di campo**

Accanto ad alcuni campi è presente l'icona dell'help di campo, alla cui pressione viene visualizzata una finestra contenente un testo esplicativo.

#### **Tabella rate del contratto**

Nella tabella è contenuta la lista delle rate su cui sono ripartiti i pagamenti associati al contratto; può contenere, quindi, sia dati relativi a pagamenti emessi, sia relativi a rate future, per le quali i calcoli sono stati eseguiti ma i pagamenti sono ancora da liquidare.

La tabella contiene i seguenti dati:

Rate Contratto											
Rata	Da	A	Stato Lavorazione	Data Esigibilit�	Lordo	Rit. Prev. Lav.	Rit. Prev. Dat.	Rit. Irap	Rit. Fiscali	Importo Conguaglio	Dettaglio
09 - 2014	08/09/2014	30/09/2014	Elaborato		1.039,30	124,80	351,81	88,35	54,22	0,00	
Pagina 1 di 0 Righe per pagina: 30											

- Rata (formato MM-AAAA)
- periodo di riferimento del pagamento: Da ... A ... (per contratti a cavallo di pi� mensilit�, le date si riferiscono al periodo pagato nella rata; per un contratto dal 15/3 al 15/4, su rata 03/AAAA sar� pagato il periodo di riferimento 15/3 – 31/3; su rata 04/AAAA sar� pagato il periodo di riferimento 1/4 – 15/4)
- Stato lavorazione
  - ✓ Elaborato: la rata � stata elaborata da NoiPA
  - ✓ Autorizzato Scuola: la scuola ha provveduto ad autorizzare il pagamento
  - ✓ Risorse in corso di assegnazione da parte del MIUR: la Ragioneria non ha autorizzato il pagamento per mancanza di fondi
  - ✓ Autorizzato Pagamento: la Ragioneria ha autorizzato il pagamento della rata
  - ✓ Liquidato: la rata � stata liquidata
- Data esigibilit� (valorizzato solo se Stato lavorazione = liquidato);
- Lordo (somma degli assegni pagati nel contratto al netto delle eventuali riduzioni)
- Rit. Prev. Lav. (ritenute previdenziali a carico del lavoratore al netto delle eventuali riduzioni)
- Rit. Prev. Dat. (ritenute previdenziali a carico del datore di lavoro al netto delle eventuali riduzioni)
- Rit. IRAP (ritenute IRAP al netto delle eventuali riduzioni)
- Rit. Fiscali
- Importo Conguaglio
- Dettaglio (pulsante che consente l'accesso al dettaglio rata)

#### Tabella Variazioni di stato giuridico (assenze)

La tabella contiene i dati giuridici delle variazioni di stato giuridico comunicate, relativamente al contratto in oggetto. Il pulsante nella colonna “Dettaglio”

La tabella contiene i seguenti dati:

- Tipo provvedimento (descrizione)
- Tipo variazione (descrizione)
- Codice provvedimento
- Numero protocollo
- Data provvedimento
- Data decorrenza del provvedimento
- Data scadenza del provvedimento
- Ore assenza (se presenti, indicano le ore di assenza giornaliera, in caso di assenza oraria)
- Giorni assenza
- Data annullamento (valorizzato solo in caso in cui il provvedimento sia stato poi annullato)
- Dettaglio (pulsante che consente l'accesso al dettaglio Variazioni Stato Giuridico).

La funzione prospetta i dati di dettaglio relativi alla singola rata relativa al contratto selezionato (voci retributive), ed è accessibile premendo il pulsante Dettaglio nella tabella Rate contratto presente nella schermata di Dettaglio del contratto.

Rata: 10 - 2014

Data da: 01/10/2014

Data a: 31/10/2014

Stato Rata: Liquidato

Data Autorizzazione: 21/04/2015

Capitolo di bilancio/PG: 1227/01

Voci Retributive							
Codice	Subcodice	Voce	Classe	Scatti	Tabellare	Lordo	Riduzione
1	000	STIPENDIO			1.078,35	1.078,35	89,86
2	PFS	TREDICESIMA IMPONIBILE			135,20	135,20	11,27
750	300	IIS CONGLOBATA KT05			532,01	532,01	44,33
888	K56	IND.VACANZA CONTRATTUALE			12,08	12,08	1,01

Riduzioni									
Codice VSG	Sub Codice VSG	Descrizione VSG	Giorni Ridotti	Ore Ridotte	Codice Voce	Subcodice Voce	Lordo	% Riduzione	Riduzione
AN03	01	ASSENZA PER MALATTIA (SUPPLENZA BREVE)	5	0	1	000	179,73	50	89,86
AN03	01	ASSENZA PER MALATTIA (SUPPLENZA BREVE)	5	0	2	PFS	22,53		11,27
AN03	01	ASSENZA PER MALATTIA (SUPPLENZA BREVE)	5	0	750	300	88,67	50	44,33
AN03	01	ASSENZA PER MALATTIA (SUPPLENZA BREVE)	5	0	888	K56	2,01	50	1,01

Ritenute								
Codice Ritenuta	Descrizione	% Applicazione	Aliquota Lav.	Aliquota Dat.	Imponibile	Contributo Lav.	Contributo Dat.	
T02	ESPERO - F.I.P.- QUOTA BASE LAVORATORE	100	1,00	0,00	0,00	32,22	0,00	
T94	PERSEO F.I.P.- QUOTA BASE DATORE - 1%	100	0,00	1,00	0,00	0,00	32,22	

Conguagli					
Codice Assegno	Voce	Importo Lordo	Riduzione	Rit.Prev.Lav	Rit.Prev.Dat
560	ASSEGNI PER NUCLEO FAMILIARE	223,86	0,00	0,00	0,00

Nell'area superiore della schermata sono presenti i seguenti dati:

#### Sezione dati rata del contratto

- Rata (formato MM-AAAA)

- Periodo di riferimento del pagamento: Da ... A ...
- Stato rata
- Data autorizzazione Scuola (presente solo se Stato rata non è “in lavorazione” o “elaborato”)
- Data autorizzazione Spesa (presente solo se Stato rata non è “in lavorazione” o “elaborato”)
- Capitolo di bilancio/Piano gestionale (presente solo se Stato rata non è “in lavorazione” o “elaborato”)

Nella parte inferiore la schermata contiene la tabella delle voci retributive della rata e, in caso di presenza di riduzioni e di ritenute, le due tabelle riepilogative degli importi dovuti alle riduzioni ed alle ritenute.

#### **Tabella Voci Retributive**

- Codice retributivo
- Subcodice retributivo
- Voce stipendiale
- Classe stipendiale
- Scatti stipendiali
- Importo tabellare
- Importo lordo
- Riduzione stipendiale

#### **Tabella Riduzioni**

- Codice variazione stato giuridico
- Subcodice variazione stato giuridico
- Descrizione variazione stato giuridico
- Giorni ridotti
- Ore ridotte
- Codice retributivo
- Subcodice retributivo

- Importo lordo
- Percentuale riduzione
- Riduzione (importo della riduzione)

**Tabella Ritenute**

- Codice ritenuta
- Descrizione ritenuta
- Percentuale applicazione
- Aliquota lavoratore
- Aliquota datore
- Imponibile
- Contributo lavoratore
- Contributo datore

**Tabella Conguagli**

- Codice Assegno
- Voce
- Importo lordo
- Riduzione
- Rit. Prev. Lav
- Rit. Prev. Dat

**1.1.3 Dettaglio variazione stato giuridico**

La funzione prospetta i dati di dettaglio relativi al singolo provvedimento di variazione stato giuridico, ed è accessibile premendo il pulsante Dettaglio nella tabella Variazioni stato giuridico presente nella schermata di Dettaglio del contratto.

## Dati Provvedimento

**Codice Provvedimento:** P1000002

**Tipo Provvedimento:** Comunicazione Variazione Stato  
Giuridico

**Data Provvedimento:** 15/10/2014

**Numero Protocollo:** 123

**Data Decorrenza:** 15/10/2014

**Data Scadenza:** 19/10/2014

**Tipo Variazione:** ASSENZA PER MALATTIA (SUPPLENZA BREVE)

Variazione di Stato Giuridico										
Rata	Da	A	Codice	Subcodice	Voce	Importo Lordo	Importo Riduzione	% Riduzione	GG Ridotti	Ore Ridotte
10 - 2014	15/10/2014	19/10/2014	1	000	STIPENDIO	179,73	89,86	50	5	0:00
10 - 2014	15/10/2014	19/10/2014	2	PFS	TREDICESIMA IMPONIBILE	22,53	11,27	0	5	0:00
10 - 2014	15/10/2014	19/10/2014	750	300	IIS CONGLOBATA KT05	88,67	44,33	50	5	0:00
10 - 2014	15/10/2014	19/10/2014	888	K56	IND.VACANZA CONTRATTUALE	2,01	1,01	50	5	0:00

Nell'area superiore della schermata sono presenti i seguenti dati:

### Sezione dati provvedimento

- Codice provvedimento
- Tipo provvedimento
- Data provvedimento
- Numero protocollo
- Data decorrenza
- Data scadenza
- Tipo variazione

Nella parte inferiore la schermata contiene l'elenco delle voci retributive impattate dalla variazione di stato giuridico (assenza).

### Tabella Variazioni di Stato Giuridico

- Rata (formato MM-AAAA)
- Periodo di riferimento della variazione di stato giuridico: Da ... A ...
- Codice retributivo
- Subcodice retributivo
- Voce stipendiale
- Importo lordo
- Importo riduzione
- Percentuale riduzione
- Giorni ridotti



- Ore ridotte

## **1.2 Monitoraggio rata**

La funzione consente di visualizzare l'elenco delle rate (emesse e da emettere) per il codice fiscale selezionato e solo per le tipologie di contratto di supplenza breve e indennità di maternità su supplenze brevi, fornendo, per ciascun elemento, il dettaglio delle voci di cui è composta; per le rate non ancora emesse, vengono visualizzati gli importi in maturazione, calcolati sulla base dei contratti comunicati. Il dettaglio mostra gli importi calcolati per i vari contratti al netto delle variazioni di stato giuridico comunicate, consentendo di dare al dipendente una visione complessiva delle competenze spettanti.

L'interrogazione, oltre che per codice fiscale, è consentita per partita stipendiale e per cognome/nome; come ulteriori criteri di ricerca è possibile indicare la rata di competenza, lo stato della rata o il codice scuola.

Per ciascuna rata è possibile accedere ad una schermata di dettaglio contenente maggiori informazioni sui contratti pagati per la rata selezionata, per poi accedere ad un'ulteriore schermata di dettaglio rata/contratto (la stessa richiamata dalla funzione di monitoraggio contratto).

### **1.2.1 Dettaglio rata - Ricerca**

La funzione consente la ricerca in base dati di tutti i flussi intercorsi tra MEF e MIUR tramite cooperazione applicativa, aventi per oggetto la comunicazione di contratti relativi a Supplenze brevi e Indennità di maternità su supplenze brevi.

## Monitoraggio Rata

Monitoraggio Rata

Province ROMA

Scuola TASSO (RMPC250005)

Dati Persona

Codice Fiscale

Partita Stipendiale

Cognome

turri

Nome

claudia

Rata Competenza

Mese

Anno

Stato Rata

Ricerca

Pulisci

Rata				
Trova: <input type="text"/>				
Nominativo	Codice Fiscale	Rata	Importo Lordo	Dettaglio
		09 - 2015	63,59	
Pagina 1 di 1   Riga per pagina: 30   Visualizzate righe da 1 a 1 di 1 righe.				

Node: lelif5 -- 5-

La schermata, in analogia alla funzione di ricerca dei Contratti, è composta di 3 sezioni contenenti i criteri di ricerca:

### Sezione dati della scuola

La presenza di criteri di ricerca digitabili dipende dal profilo con cui l'utente accede al sistema: se l'utente appartiene ad un ufficio scolastico, accede tramite identità federata e quindi il suo profilo contiene un unico ufficio scolastico: la visibilità dei dati è limitata ai contratti sottoscritti dall'ufficio medesimo (che costituisce un filtro implicito nella ricerca) e nella sezione è presente unicamente l'identificativo della scuola (con relativa descrizione).

Se l'utente appartiene ad una Ragioneria Territoriale dello Stato è abilitato alla consultazione dei dati di tutte le scuole della provincia definita nel suo profilo: pertanto nella sezione è un campo di ricerca testuale all'interno del quale è possibile digitare parte del codice scuola o parte della denominazione dell'istituto scolastico: il sistema visualizza la lista delle scuole che rispondono al criterio digitato, tra le quali l'utente deve scegliere quella di interesse.

Se l'utente appartiene ad un ufficio centrale del MIUR o ad un ufficio del MEF può essere abilitato alla consultazione dei dati di una o più provincie; in tal caso nella sezione è presente la lista delle provincie abilitate ed un campo di ricerca

testuale all'interno del quale è possibile digitare parte del codice scuola o parte della denominazione dell'istituto scolastico: il sistema visualizza la lista delle scuole della provincia selezionata che rispondono al criterio digitato, tra le quali l'utente deve scegliere quella di interesse.

### Sezione dati della persona

- Codice fiscale
- Partita stipendiale
- Cognome
- Nome

Se viene digitato il Nome, deve essere valorizzato anche il Cognome.

Se vengono digitati il Cognome ed il Nome, oppure parte del codice fiscale, alla pressione del tasto "Cerca", prima che venga eseguita la ricerca dei contratti, viene eseguito un controllo sul numero dei codici fiscali corrispondenti ai criteri digitati: se corrispondono più codici fiscali, viene visualizzata una lista sulla quale l'utente deve scegliere il codice fiscale da ricercare; se invece corrisponde un solo codice fiscale, viene attivata automaticamente la ricerca.

Lista Utenti				
Nominativo	Codice Fiscale	Data di nascita	Luogo di nascita	Scelta
ROSSI SMARITTA	REPMARRRRFEELR	09/09/99	XXXXXXXXXX	<input type="radio"/>
ROSSI SMARITTA	REPMARRRRFEELR	09/09/99	XXXXXXXXXX	<input type="radio"/>
ROSSI SMARITTA	REPMARRRRFEELR	09/09/99	XXXXXXXXXX	<input type="radio"/>
ROSSI SMARITTA	REPMARRRRFEELR	09/09/99	XXXXXXXXXX	<input type="radio"/>
ROSSI SMARITTA	REPMARRRRFEELR	09/09/99	XXXXXXXXXX	<input type="radio"/>
ROSSI SMARITTA	REPMARRRRFEELR	09/09/99	XXXXXXXXXX	<input type="radio"/>
ROSSI SMARITTA	REPMARRRRFEELR	09/09/99	XXXXXXXXXX	<input type="radio"/>
ROSSI SMARITTA	REPMARRRRFEELR	09/09/99	XXXXXXXXXX	<input type="radio"/>
ROSSI SMARITTA	REPMARRRRFEELR	09/09/99	XXXXXXXXXX	<input type="radio"/>
ROSSI SMARITTA	REPMARRRRFEELR	09/09/99	XXXXXXXXXX	<input type="radio"/>
ROSSI SMARITTA	REPMARRRRFEELR	09/09/99	XXXXXXXXXX	<input type="radio"/>

### Sezione Rata competenza

Sono presenti i seguenti criteri di ricerca facoltativi:

- Rata : Anno (campo di testo, formato AAAA), Mese (lista di valori); se valorizzato il mese, deve essere valorizzato l'anno
- Stato rata ,che conterrà i seguenti valori:
  - ✓ Elaborato: la rata è stata elaborata da NoiPA
  - ✓ Autorizzato Scuola: la scuola ha provveduto ad autorizzare il pagamento
  - ✓ Risorse in corso di assegnazione da parte del MIUR: la Ragioneria non ha autorizzato il pagamento per mancanza di fondi
  - ✓ Autorizzato Pagamento: la Ragioneria ha autorizzato il pagamento della rata
  - ✓ Liquidato: la rata è stata liquidata

Infine, se l'utente non specifica come criterio di ricerca un codice fiscale/partita stipendiale oppure una scuola ed una rata, viene inviato opportuno diagnostico.

Rata				
Trova: <input type="text"/>				
Nominativo	Codice Fiscale	Rata	Importo Lordo	Dettaglio
XXXXXXXXXXXXXXXXXXXX	XXXXXXXXXXXXXXXXXXXX	01 - 2014	1.355,60	<a href="#">?</a>
XXXXXXXXXXXXXXXXXXXX	XXXXXXXXXXXXXXXXXXXX	01 - 2014	1.907,62	<a href="#">?</a>
XXXXXXXXXXXXXXXXXXXX	XXXXXXXXXXXXXXXXXXXX	01 - 2014	2.988,61	<a href="#">?</a>
XXXXXXXXXXXXXXXXXXXX	XXXXXXXXXXXXXXXXXXXX	01 - 2014	1.355,60	<a href="#">?</a>
XXXXXXXXXXXXXXXXXXXX	XXXXXXXXXXXXXXXXXXXX	01 - 2014	410,12	<a href="#">?</a>
XXXXXXXXXXXXXXXXXXXX	XXXXXXXXXXXXXXXXXXXX	01 - 2014	763,05	<a href="#">?</a>
XXXXXXXXXXXXXXXXXXXX	XXXXXXXXXXXXXXXXXXXX	01 - 2014	763,05	<a href="#">?</a>
XXXXXXXXXXXXXXXXXXXX	XXXXXXXXXXXXXXXXXXXX	01 - 2014	1.757,64	<a href="#">?</a>

Pagina 1 di 1 Righe per pagina: 30 Visualizzate righe da 1 a 8 di 8 righe.

L'output della ricerca è costituito da una tabella contenente la lista delle rate che soddisfano i criteri di ricerca:

- Nominativo (Cognome, Nome)
- Codice fiscale
- Rata
- Importo lordo
- Dettaglio (collegamento) presente solo per i contratti di “Supplenze brevi” e “Indennità di maternità per supplenze brevi”

Alla selezione del collegamento presente nella colonna “Dettaglio” si accede alla schermata di Dettaglio rata.

### 1.2.2 Dettaglio rata

La funzione prospetta i dati di dettaglio relativi alla singola rata; nella parte superiore della schermata sono presenti i dati della persona; nella parte inferiore la tabella contenente i dati economici relativi ai contratti presenti nella rata selezionata.

### Dettaglio Rata

MONITORAGGIO CONTRATTI SCUOLA

### Dati Persona

Nominative: **BM0210ZVN00027000V**




Codice Fiscale: FDNVZXXWZSBL50/79891

Codice Personale SIDI: 200280208000000000

Qualifica: KT05 - TEMP. DOC.EL./MAT.

Categoria: **DEERBOORNTXV**

Partita Stipendiale: 6X92X92

Dettaglio Rata											
Contratto	Da	A	Stato Lavorazione	Data Esigibilità	Lordo	Rit. Prev. Lav.	Rit. Prev. Dat.	Rit. Irap	Rit. Fiscali	Importo Conguaglio	Dettaglio
Z1000002	01/10/2014	31/10/2014	Liquidato	06/05/2015	3.222,34	195,48	550,90	136,94	0,00	0,00	
Z1000005	01/10/2014	31/10/2014	Liquidato	06/05/2015	3.815,24	232,05	653,96	162,14	0,00	0,00	
Z1000006	01/10/2014	31/10/2014	Liquidato	06/05/2015	3.815,24	232,05	653,96	162,14	0,00	0,00	
<div><div><div><div></div><div></div></div><div><div>Pagina</div><div>1</div><div>di 0</div></div><div><div></div><div></div></div><div>Righe per pagina: 30</div><div></div></div></div>											

## Sezione dati della persona

- Nominativo (Cognome, Nome)
- Codice fiscale
- Codice personale SIDI
- Qualifica giuridica (codice – descrizione)
- Categoria personale (codice – descrizione)
- Partita stipendiale

### Sezione dati dettaglio rata

- Contratto
- Periodo di riferimento del pagamento: Da ... A ... (per contratti a cavallo di più mensilità, le date si riferiscono al periodo pagato nella rata; per un contratto dal 15/3 al 15/4, su rata 03/AAAA sarà pagato il periodo di riferimento 15/3 – 31/3; su rata 04/AAAA sarà pagato il periodo di riferimento 1/4 – 15/4)
- Stato lavorazione
  - ✓ Elaborato : la rata è stata elaborata da NoiPA
  - ✓ Autorizzato Scuola : la scuola ha provveduto ad autorizzare il pagamento
  - ✓ Risorse in corso di assegnazione da parte del MIUR : la Ragioneria non ha autorizzato il pagamento per mancanza di fondi
  - ✓ Autorizzato Pagamento : la Ragioneria ha autorizzato il pagamento della rata
  - ✓ Liquidato : la rata è stata liquidata
- Data esigibilità (valorizzato solo se Stato lavorazione = liquidato)

- Lordo (somma degli assegni pagati nel contratto al netto delle eventuali riduzioni)
- Rit. Prev. Lav. (ritenute previdenziali a carico del lavoratore al netto delle eventuali riduzioni)
- Rit. Prev. Dat. (ritenute previdenziali a carico del datore di lavoro al netto delle eventuali riduzioni)
- Rit. IRAP (al netto delle eventuali riduzioni)
- Rit. Fiscali
- Importo conguaglio
- Dettaglio (pulsante che consente l'accesso al dettaglio rata)

Alla pressione del pulsante “Dettaglio” si accede alla schermata di “Dettaglio Rata – contratto”, la stessa a cui si accede dalla funzione di ricerca contratti.

### 1.3 Andamento spesa

La funzione fornisce, a livello di singola scuola, dati statistici aggregati tali da consentire al personale degli istituti scolastici di monitorare la spesa complessiva e la capienza residua per il POS, relativamente alle sole tipologie di contratto di supplenza breve e indennità di maternità su supplenze brevi.

L'estrazione dei dati statistici può essere richiesta per periodo o per dipendente.

In particolare l'estrazione sarà effettuabile di default per l'anno scolastico in corso e per tutta la scuola, ma l'operatore potrà opzionalmente specificare un range di date diverso (anno solare o anni scolastici precedenti) e potrà richiedere l'estrazione dei dati relativi ad uno specifico dipendente (ricerca per codice fiscale).

I dati relativi al Lordo dipendente sono prospettati per rata di competenza; viene inoltre fornita una tabella riassuntiva, relativa a tutto il periodo, dei vari importi raggruppati per stato della rata di riferimento.

L'utente può interrogare il residuo presente su Piano di Riparto (mediante il richiamo di un apposito pulsante) e chiedere il dettaglio degli importi per singola rata.

#### 1.3.1 Estrazione dati andamento spesa

La funzione consente l'estrazione di dati consuntivi relativi agli importi trasmessi dal MIUR al MEF tramite i flussi di cooperazione applicativa, aventi per oggetto la comunicazione di contratti relativi a Supplenze brevi e Indennità di maternità su supplenze brevi.

La schermata è composta da criteri di ricerca opzionali; di default, la ricerca viene fatta su tutta la scuola per il periodo a decorrere dall'inizio dell'anno scolastico in corso.

*NB: nel caso di utenti abilitati alla consultazione dei dati di più scuole (utenze RTS , MIUR-DB , MEF), è obbligatoria la selezione di una scuola, secondo le modalità descritte nella "Sezione dati della scuola" al paragrafo "Ricerca contratti".*

## Sezione dati della ricerca

### Andamento Spesa

Dati Scuola

Province

Scuola

Dati Ricerca

Tipo Periodo

Periodo di riferimento

Codice Fiscale  
Dipendente

Node: lelife5 - 5-1

Sono presenti i seguenti criteri di ricerca:

- Tipo periodo: combo contenente i valori “anno scolastico” e “anno solare”.
- Periodo di riferimento : se tipo periodo = anno scolastico: lista contenente gli anni scolastici (a partire dal 2014-2015) impostata di default sull’anno scolastico corrente; se tipo periodo = anno solare: campo “anno” nel formato AAAA impostato di default sull’anno solare corrente.

**Sezione dati del dipendente (opzionale):**

- Codice fiscale (alfanumerico 16): il codice va digitato per intero.

Dati Scuola

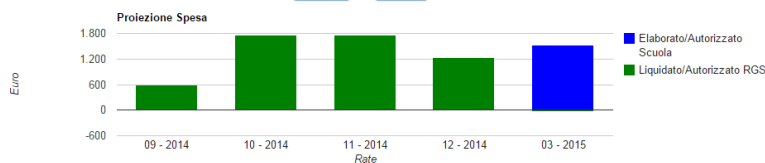
Scuola

Dati Ricerca

Tipo Periodo

Periodo di riferimento

Codice Fiscale Dipendente



Dettaglio Importi					
	Importo Lordo	Ritenute Lavoratore	Ritenute Datore	IRAP	IRPEF
Elaborato/Autorizzato Scuola	3.037,20	366,48	1.032,96	258,16	330,10
Liquidato/Autorizzato RGS	5.302,22	643,29	1.812,99	450,67	5.762,00
Totale	8.339,42	1.009,77	2.845,95	708,83	6.092,10

L’output della ricerca è costituito da un’area contenente la rappresentazione grafica in forma di istogramma degli importi lordi ripartiti per rata di



competenza e stato rata.

Ogni elemento dell'istogramma rappresenta il lordo per rata, distinto, attraverso colori diversi, per stato rata (Elaborato/Autorizzato Scuola oppure Liquidato/Autorizzato Pagamento); selezionando l'elemento del grafico viene visualizzata una schermata sovrapposta contenente il dettaglio degli importi della rata selezionata raggruppati per stato della rata. In particolare, la schermata visualizza i seguenti dati:

Dettaglio Rata					
	Importo Lordo	Ritenute Lavoratore	Ritenute Datore	IRAP	IRPEF
Elaborato/Autorizzato Scuola	0,00	0,00	0,00	0,00	0,00
Liquidato/Autorizzato RGS	1.230,36	149,27	420,69	104,57	0,00
Totale	1.230,36	149,27	420,69	104,57	0,00

- Descrizione stato rata
- Importo lordo
- Ritenute lavoratore
- Ritenute datore
- IRAP
- IRPEF

Per le rate emesse, i dati corrispondono agli importi lordo dipendente relativi a contratti associati ai Codici di Spesa dei compensi vari; per le rate da emettere i dati possono includere anche importi lordo dipendente relativi a contratti per indennità di maternità, in quanto finché non arriva l'autorizzazione da parte del MIUR, in base dati non è disponibile il codice di spesa e quindi non è possibile fare distinzione tra i contratti delle varie tipologie.

Nella parte inferiore della pagina viene fornito un prospetto riassuntivo degli importi complessivi (quindi la somma di tutte le rate visualizzate nella parte superiore); esso contiene i seguenti dati:

- Descrizione stato rata
- Importo lordo
- Ritenute lavoratore

- Ritenute datore
- IRAP
- IRPEF
- Dettaglio (pulsante)

Il collegamento nella colonna “Dettaglio” è presente solo nel riepilogo Totale.  
Alla selezione di tale collegamento si accede alla schermata di Dettaglio Importi.

### 1.3.2 Dettaglio importi

La funzione mostra come sono ripartiti gli importi nei tre capitoli/piani gestionale. In particolare vengono visualizzate le seguenti informazioni:

Totali Per Capitolo					
Capitolo/PG	Lordo	Capitolo/PG Prev.	Rit. Previdenziali	Capitolo/PG IRAP	IRAP
1230/01	4.650,73	1230/02	1.717,58	2145/03	403,37
1227/01	545,45	1227/02	201,45	2140/03	47,30

- Capitolo/PG (Capitolo/Piano gestionale dello stipendio)
- Importo lordo
- Capitolo/PG Prev. (Capitolo/Piano gestionale delle Previdenziali)
- Importo ritenute previdenziali
- Capitolo/PG IRAP (Capitolo/Piano gestionale per l'IRAP)
- Importo IRAP

### 1.3.3 Piani di riparto

Sotto alla tabella riassuntiva è presente il pulsante “Piani di riparto” alla cui pressione viene attivato il servizio web di interrogazione del Piano di Riparto, che fornisce, in corrispondenza del POS associato alla scuola (e per l'anno corrente), l'importo residuo sul Piano di Riparto.

I dati verranno visualizzati in una tabella con le seguenti colonne:

- Capitolo
- Piano gestionale
- Importo stanziato
- Importo richiesto
- Importo autorizzato
- Importo disponibile

## 1.4 Consultazione contratti ante 2014-2015 (ex compensi vari)

La funzione consente la consultazione dei dati dei contratti acquisiti tramite l'applicazione Compensi vari presente all'interno del servizio di Gestione accessorie (ex Cedolino Unico), relativi al periodo precedente l'anno scolastico

2015-2016.

L'interrogazione accede alla base dati di SPT.

### 1.4.1 Ricerca contratti

La funzione consente la ricerca in base dati di tutti i contratti relativi ad un soggetto acquisiti tramite l'applicazione Compensi vari del servizio di Gestione accessorie (ex Cedolino Unico).

Contratti Ante 2015-2016 (ex Compensi vari)

Dati Scuola

Province  Scuola

Dati Persona

Codice Fiscale  Partita Stipendiale   
Cognome  Nome

Dati Contratto

Periodo di competenza Da  A   
Numero Protocollo  Data Protocollo   
Rata Emissione (AAAAMM)

Contratti							
Trova: <input type="text"/> X							
Estremi Protocollo	Qualifica	Periodo Competenza	Importo Totale	Capitolo/PG	Ufficio	Iscrizione	Rata Emissione
		2736 del 16/06/2015	KT08 - TEMP. DOC.MED.SUP.	01/07/2015 - 31/07/2015	1.320,27	.....	RMPC250005
		2588 del 09/06/2015	KT08 - TEMP. DOC.MED.SUP.	01/06/2015 - 30/06/2015	1.716,85		RMPC250005

La schermata è composta da criteri di ricerca raggruppati in sezioni; è possibile combinare tra loro criteri appartenenti a sezioni diverse; tutti i criteri sono combinabili tra loro e facoltativi.

## Sezione dati della persona

- Codice fiscale
- Partita stipendiale
- Cognome
- Nome

Se viene digitato il Nome, deve essere valorizzato anche il Cognome.

Se vengono digitati il Cognome ed il Nome, oppure parte del codice fiscale o la partita stipendiale, alla pressione del tasto “Cerca”, prima che venga eseguita la ricerca dei contratti, viene eseguito un controllo sul numero dei codici fiscali corrispondenti ai criteri digitati: se corrispondono più codici fiscali, viene visualizzata una lista sulla quale l’utente deve scegliere il codice fiscale da ricercare; se invece corrisponde un solo codice fiscale, viene attivata automaticamente la ricerca.

## Sezione dati del contratto

La sezione contiene i seguenti criteri di ricerca opzionali:

- periodo di competenza: Da ... A ...
- estremi protocollo: numero e data
- rata emissione (formato MM-AAAA)

Alla pressione del pulsante Cerca viene attivata la ricerca il cui risultato viene visualizzato nella parte inferiore della schermata:

Contratti								
Trova: <input type="text"/> X								
Estremi Protocollo	Qualifica	Periodo Competenza	Importo Totale	Capitolo/PG	Ufficio	Iscrizione	Rata Emissione	Dettaglio
ASB 218DQVSDNG	KT01 - TEMP. COLL.SCOL.	12/08/2010-09/05/2013	X8X 94	1230/01	RMPC250005	999999	201310	<a href="#">i</a>
ASB 218DQVSDNG	KT01 - TEMP. COLL.SCOL.	12/08/2010-09/05/2013	X8X 94	1230/01	RMPC250005	999999	201310	<a href="#">i</a>
ASB 218DQVSDNG	KT01 - TEMP. COLL.SCOL.	12/08/2010-09/05/2013	X8X 94	1230/01	RMPC250005	999999	201307	<a href="#">i</a>
ASB 218DQVSDNG	KT01 - TEMP. COLL.SCOL.	12/08/2010-09/05/2013	X8X 94	1230/01	RMPC250005	999999	201307	<a href="#">i</a>
ASB 218DQVSDNG	KT01 - TEMP. COLL.SCOL.	12/08/2010-09/05/2013	X8X 94	1230/01	RMPC250005	999999	201307	<a href="#">i</a>
ASB 218DQVSDNG	KT01 - TEMP. COLL.SCOL.	12/08/2010-09/05/2013	X8X 94	1230/01	RMPC250005	999999	201306	<a href="#">i</a>
X0X0X0X0X0X0X	KT02 - TEMP.COLL.SCOLASTICO SERVIZI	05/05/08-06/06/08	6666	1230/01	RMPC250005	000000	201303	<a href="#">i</a>
X0X0X0X0X0X0X	KT02 - TEMP.COLL.SCOLASTICO SERVIZI	05/05/08-06/06/08	1.6666	1230/01	RMPC250005	000000	201302	<a href="#">i</a>
90X0X0X0X0X0X	KT08 - TEMP. DOC.MED.SUP.	06/05/08-06/06/08	6666	1230/01	RMPC250005	099999	201302	<a href="#">i</a>
Pagina 1 di 1    Righe per pagina: 30    Visualizzate righe da 1 a 9 di 9 righe.								

- Estremi protocollo (numero e data protocollo)
- Qualifica (codice – descrizione)
- Periodo di competenza (dal – al)
- Importo totale
- Capitolo/ PG
- Ufficio (codice uff.serv. – codice uff. resp.)
- Iscrizione (partita stipendiale)
- Rata emissione
- Dettaglio (pulsante)

#### 1.4.2 Dettaglio contratti

Alla pressione del pulsante “Dettaglio” associato a ciascuna riga della lista prodotta dalla ricerca Compensi vari, viene emessa una schermata contenente il dettaglio del contratto selezionato.

La schermata è costituita da 3 sezioni:

**Dati Persona**  
 Nominativo: **XXXXXXXXXXXXXXX**  
 Iscrizione: **99999999**

Codice Fiscale: **XXXXXXXXXXXXXXX**  
 Qualifica: **KT01 - TEMP. COLL.SCOL.**

Data di nascita **99/99/1999**

**Dati Contratto**  
 Ufficio Responsabile: **RM - ROMA**  
 Periodo Competenza Dal **99/99/2000**  
 Estremi Protocollo Numero: **9999**  
 Qualifica: **KT01 - TEMP. COLL.SCOL.**

Ufficio Servizio: **M19 - TASSO**  
 Al: **99/99/2000**  
 Data Protocollo: **12/09/2013**

Indietro

### **Sezione dati della persona**

- Cognome e Nome
- Codice fiscale
- Data di nascita
- Partita stipendiale
- Qualifica (codice – descrizione)

### **Sezione dati del contratto**

- Ufficio responsabile
- Ufficio di servizio (codice SIDI corrispondente all'ufficio di servizio che ha effettuato la segnalazione)
- Periodo di competenza dal .. al .. (è il periodo di svolgimento dell'attività da parte del soggetto) campo data a cui è associato il calendario (obbligatorio)
- Estremi protocollo (numero – data)
- Qualifica (codice – descrizione)

### **Sezione tabella assegni**

La sezione è costituita da una tabella in cui è presente una riga per ogni assegno (voce stipendiale) associato al contratto; le colonne sono le seguenti:

- Assegno (codice – descrizione)
- Importo lordo
- Tot. Rit. Dat. (totale delle ritenute a carico del datore di lavoro per lo specifico assegno)
- Tot. Rit. Lav. (totale delle ritenute a carico del dipendente per lo specifico assegno)
- Pulsante “Dettaglio” (attiva la schermata di “dettaglio ritenute per assegno”)

Per gli importi è fornito in calce alla tabella il totale per colonna.

### 1.4.3 Dettaglio ritenute per assegno

La schermata mostra il dettaglio delle ritenute relative al singolo assegno (voce stipendiale); contiene in testata i dati del beneficiario (cognome, nome, codice fiscale, partita stipendiale, qualifica); il codice e la descrizione dell'assegno, il codice e la descrizione della qualifica con cui è stato pagato il contratto e l'importo lordo dell'assegno; quindi una tabella con le seguenti colonne:

Dati Amministrato					
Nominativo:		Codice Fiscale: PRTN163909039CT			
Iscrizione: 999999		Qualifica: KT01 - TEMP. COLL.SCOL.			
Tipologia Compenso	Codice Qualifica		Importo		
1 - ASSEGNO STIPENDIO BASE	KT01 - TEMP. COLL.SCOL.		434,84		
Ritenuta	Imponibile	Rit. Dip.	Aliquota Dip.	Rit. Dat. Lav.	Aliquota Dat. Lav.
OPERA DI PREVIDENZA	434,84	8,70	2,00	24,70	5,68
FONDO CREDITO	434,84	1,52	0,35	0,00	0,00
I.R.A.P.	434,84	0,00	0,00	36,96	8,50
INPDAP 118%	434,84	45,15	10,38	124,17	28,56
DISOCCUPAZIONE	434,84	0,00	0,00	7,00	1,61
TOTALI	434,84	55,37	0,00	192,83	0,00

Chiudi

- Descrizione ritenuta
- Importo imponibile
- Ritenuta dip. (ritenuta a carico del dipendente)
- Aliquota dip (aliquota della ritenuta a carico del dipendente)
- Ritenuta dat. lav. (ritenuta a carico del datore di lavoro)
- Aliquota dat. lav (aliquota della ritenuta a carico del datore di lavoro)

Per gli importi è fornito in calce alla tabella il totale per colonna.



## 1.5 Consultazione Ordini di Pagamento

La funzione consente di visualizzare l'elenco degli ordini di pagamento (cedolini) per il codice fiscale selezionato, fornendo per ciascun elemento il dettaglio delle voci di cui è composto. Il dettaglio mostra gli importi effettivamente pagati per i vari contratti al netto delle variazioni di stato giuridico comunicate, consentendo di dare al dipendente una visione complessiva delle competenze spettanti. L'interrogazione, oltre che per codice fiscale, è consentita per partita stipendiale e per cognome/nome; come ulteriori criteri di ricerca è possibile indicare la rata di competenza, lo stato dell'ordine di pagamento e il codice scuola.

In assenza del nominativo è obbligatoria la scuola e la rata di competenza.

Per ciascuno ordine di pagamento è possibile accedere ad una schermata di dettaglio contenente maggiori informazioni sui contratti pagati per la rata selezionata.

### 1.5.1 Ricerca ordine di pagamento

La funzione consente la ricerca in base dati di tutti gli ordini di pagamento per i criteri selezionati. La schermata, in analogia alla funzione di ricerca dei Contratti, è composta di 3 sezioni contenenti i criteri di ricerca:

- sezione “Dati scuola” : vale quanto scritto per la funzione di ricerca dei Contratti
- sezione “Dati persona”: vale quanto scritto per la funzione di ricerca dei Contratti
- sezione “Rata di competenza”: sono presenti i seguenti criteri di ricerca facoltativi:
  - Rata: Mese (lista di valori), Anno (campo di testo, formato AAAA); se valorizzato il mese, deve essere valorizzato l'anno e viceversa.
  - Stato ordine di pagamento (valore di default TUTTI):

**Consultazione Ordini Di Pagamento** MONITORAGGIO CONTRATTI SCUOLA

**Dati Scuola**  

Province	<input type="text" value="Selezionare una provincia"/>	Scuola	<input type="text"/>
----------	--	--------	----------------------

**Dati Persona**  

Codice Fiscale	<input type="text"/>	Partita Stipendiale	<input type="text"/>
Cognome	<input type="text"/>	Nome	<input type="text"/>

**Rata Competenza**  

Mese	<input type="text"/>	Anno (AAAA)	<input type="text"/>
Stato ordine di pagamento	<input type="text" value="Tutti"/>		

## Controlli

E' possibile eseguire la ricerca impostando almeno uno tra i seguenti criteri:

- la scuola
- l'amministrato
- la rata

Se l'utente specifica come criterio di ricerca la scuola deve essere valorizzato l'amministrato e/o la rata.

Se l'utente specifica come criterio di ricerca l'amministrato deve essere valorizzata la rata se la scuola non è valorizzata. In questo caso saranno visualizzati tutti gli ordini di pagamento dalla rata impostata.

Alla pressione del pulsante Cerca viene attivata la ricerca il cui risultato viene visualizzato nella parte inferiore della schermata:

Ordini di pagamento									
Trova: <input type="text"/> X									
Nominativo	Codice fiscale	Partita stipendiale	Rata emissione	Rata	Emissione	Stato assegno	Importo netto	Dettaglio	
GIORDANO GIOVANNI	GIORDAN	3999999	02/2015	10/2014	31 - EMISSIONE SUPPLEMENTI BREVI	E	1.290,19		
GIORDANO GIOVANNI	GIORDAN	3999999	02/2015	09/2014	31 - EMISSIONE SUPPLEMENTI BREVI	E	430,06		
GIORDANO GIOVANNI	GIORDAN	3999999	10/2013	10/2013	12 - EMISSIONE SPECIALE CONTRATTI SUPPLENZE	E	1.379,28		
GIORDANO GIOVANNI	GIORDAN	3999999	10/2013	09/2013	11 - EMISSIONE SPECIALE CONTRATTI SUPPLENZE	E	981,88		
GIORDANO GIOVANNI	GIORDAN	3999999	08/2013	08/2013	70 - EMISSIONE COMPETENZE ACCESSORIE	E	75,80		
GIORDANO GIOVANNI	GIORDAN	3999999	07/2013	07/2013	25 - EMISSIONE SPECIALE COMPENSI VARI	E	1.742,28		
GIORDANO GIOVANNI	GIORDAN	3999999	06/2013	06/2013	25 - EMISSIONE SPECIALE COMPENSI VARI	E	1.400,83		
GIORDANO GIOVANNI	GIORDAN	3999999	05/2013	05/2013	20 - EMISSIONE SPECIALE COMPENSI VARI	E	1.400,83		
GIORDANO GIOVANNI	GIORDAN	3999999	05/2013	05/2013	25 - EMISSIONE SPECIALE COMPENSI VARI	E	1.289,80		
GIORDANO GIOVANNI	GIORDAN	3999999	04/2013	04/2013	20 - EMISSIONE SPECIALE COMPENSI VARI	E	1.201,12		
GIORDANO GIOVANNI	GIORDAN	3999999	02/2013	02/2013	20 - EMISSIONE SPECIALE COMPENSI VARI	E	2.938,65		
GIORDANO GIOVANNI	GIORDAN	3999999	08/2012	08/2012	70 - EMISSIONE COMPETENZE ACCESSORIE	E	214,24		

- Nominativo (Cognome, Nome)
- Codice fiscale
- Partita stipendiale
- Rata emissione
- Rata (rata di competenza)
- Emissione (codice – descrizione)
- Stato assegno
- Importo netto
- Dettaglio (pulsante)

## 1.5.2 Dettaglio Ordine di Pagamento

Alla pressione del pulsante “Dettaglio” associato a ciascuna riga della lista prodotta dalla ricerca, viene emessa una schermata contenente il dettaglio dell’ordine di pagamento selezionato.

La funzione prospetta i dati di dettaglio relativi alla singola rata; i dati sono raggruppati in sezioni. Nella prima sezione della schermata sono presenti i dati della persona, nella seconda sezione gli estremi della rata e i dati economici dell’ordine di pagamento e nella terza sezione la tabella contenente i dati dei contratti presenti nell’ordine di pagamento. Attraverso, poi, un’icona è possibile accedere agli estremi del versamento (pulsante Modalità di Pagamento).

#### Dati Persona

Nominativo: **GIORGIO GIANFRANCESCO** Codice Fiscale: **0600000484382866**  
Iscrizione: **999999** Codice Personale SIDI: **0600000000000000** Qualifica: **KT08**

#### Dati ordine di pagamento

Rata: 10/2014 Rata emissione: 02/2015 Progressivo emissione: 31  
Stato assegno: E Importo netto: 1.290,19 Totale Irpef netta: 385,38  
Codice servizio SIDI: **0600000000** Codice di spesa: 7964 Capitolo di bilancio/PG: 1230/0  
Numero ordine di pagamento: 0 Ident. Banca d'Italia: Quietanza: 0  
Data esigibilità: 06/05/2015 Rata annullamento: 0 Data riscossione:  
Codice Sorno: Data Sorno: Codice spesa NBF: 0

Lista contratti											
Trova: <input type="text"/> %											
Codice contratto	Scuola	Codice Qualifica	Data da (Decorrenza rata)	Data a (Scadenza rata)	Importo Lordo al netto delle riduzioni	Rit. Prev. Lav.	Rit. Prev. Dat	Ritenute IRAP	Rit. Lav. FIP	Rit. Dat FIP	Importo Lordo conguaglio al netto delle riduzioni
Z1000006	RMIC8EB00L	KT08	01/10/2014	31/10/2014	1.907,62	232,05	653,96	162,14	0,00	0,00	0,00
<div> <div> <div>14</div> <div>1</div> <div>di 1</div> </div> <div> <div>Pagina</div> <div>1</div> <div>di 1</div> </div> <div> <div>Righe per pagina:</div> <div>30</div> </div> <div> <div>Visualizzate righe da 1 a 1 di 1 righe.</div> </div> </div>											

Indietro

Modalità di pagamento

#### Sezione Dati persona:

- Nominativo (Cognome, Nome),
- Codice fiscale,
- Codice personale SIDI,
- Qualifica (codice – descrizione)
- Partita stipendiale

### **Sezione Dati ordine di pagamento**

- Rata (Mese/Anno)
- Progressivo emissione
- Rata emissione (Mese/Anno)
- Stato assegno
- Importo netto
- Totale irpef netta
- Codice servizio SIDI
- Codice di spesa
- Capitolo di bilancio/Piano gestionale
- Numero ordine di pagamento
- Ident. Banca d'Italia
- Quietanza
- Codice storno
- Data storno
- Rata annullamento
- Data esigibilità
- Data riscossione
- Codice spesa NBF (Codice di spesa Non Buon Fine, per storno da Banca d'Italia per IBAN non corretto)

#### **1.5.3 Dettaglio contratti presenti nell'ordine di pagamento**

Per ciascun ordine di pagamento viene visualizzata la lista di tutti i contratti per i quali è presente un importo riferito alla rata selezionata.

I dati di dettaglio sono i seguenti:

- Codice contratto
- Scuola (Codice SIDI)
- Codice qualifica
- Data da (decorrenza rata)
- Data a (scadenza rata)
- Importo lordo al netto delle riduzioni

- Ritenute previdenziali lavoratore
- Ritenute previdenziali datore
- Ritenute IRAP
- Ritenute lavoratore FIP
- Ritenute datore FIP
- Importo lordo conguaglio al netto delle riduzioni

Per ciascun contratto viene visualizzata la lista di tutte le VSG per le quali è presente un importo riferito alla rata selezionata.

I dati prospettati sono i seguenti:

- Codice contratto
- Tipo Assenza
- Data Decorrenza
- Data Scadenza
- Importo Riduzione
- Dettaglio

Alla pressione del pulsante Dettaglio è richiamata la pop-up di dettaglio della VSG

#### **1.5.4 Pulsante Modalità di Pagamento**

La funzione permette di consultare le modalità di pagamento del dipendente selezionato visualizzando in due diverse aree le modalità di pagamento relative al cedolino scelto e le ultime modalità del dipendente registrate in base dati (che potrebbero risultare diverse, nel caso di aggiornamento delle stesse da parte del dipendente successivamente la produzione del cedolino).

In particolare, alla pressione sul pulsante, il sistema visualizza le seguenti informazioni in una pop-up:

**Modalità di pagamento: 3**

ABI/CAB: ~~9999~~/999999

Cod PAESE + CIN/CIN BBAN: IT96/J

C/C: 9999999999999999

Banca/Posta: **UNDREDDIT** SPA

**Indirizzo:** FIDUCIA SODONDA D'ORO NEZADTENE

**Modalità di pagamento: 3**

ABI/CAB: 9999/999999

Cod PAESE + CIN/CIN BBAN: IT96/J

C/C: 9999999999999999

Banca/Posta: ~~UNDREDDIT~~ SPA

Indirizzo: F000D0F0T0N0D0Q0Z0D0M0E0A0C0E0M0E

## 1.6 Calcolo Assegno Familiare

La funzione permette la determinazione, in base ai valori impostati, dell'importo dell'assegno al nucleo per singola rata del contratto, in base ai giorni e alle ore effettivamente lavorati.

A tal fine, la funzione, nella sezione "Dati Contratto", richiede di acquisire i dati identificativi del contratto (Codice fiscale, Codice Personale SIDI e Codice contratto) in modo da poter recuperare le informazioni necessari al calcolo (ore e durata del contratto).

### Calcolo Assegno Familiare

---

**Periodo e Reddito**

Periodo di riferimento

Da

Reddito

A

---

**Dati Famiglia**

Genitori

Figli Minori

Figli Maggiori

Altri Soggetti Minori

Altri Soggetti Maggiori

1

0

0

0

0

di cui

di cui

di cui

di cui

di cui

0

0

0

0

0

inabili

inabili

inabili

inabili

inabili

---

**Dati Contratto**

Codice fiscale

Codice contratto

Codice Personale SIDI

---

**Calcolo**

Assegno Spettante

Tabella

Calcola

Pulisci

Per il calcolo dell'assegno spettante, dovranno essere inseriti obbligatoriamente il Periodo di riferimento (Da ... A ...) e il reddito.

I redditi da tenere in considerazione, per la liquidazione dell'assegno al nucleo nel



periodo dal 01 Luglio dell'anno in corso al 30 Giugno dell'anno successivo, sono quelli conseguiti nell'anno solare precedente.

Opzionalmente, a seconda delle situazioni, saranno valorizzati i dati relativi a:

- Genitori
- Genitori inabili
- Numero figli minori (per un massimo di 12)
- Numero figli minori inabili (al massimo uguale a Numero figli minori)
- Numero figli maggiori (per un massimo di 12)
- Numero figli maggiori inabili (al massimo uguale a Numero figli maggiori)
- Altri soggetti minori (per un massimo di 12)
- Altri soggetti minori inabili (al massimo uguale a Altri soggetti minori)
- Altri soggetti maggiori (per un massimo di 12)
- Altri soggetti maggiori inabili (al massimo uguale a Altri soggetti maggiori)

Alla pressione del pulsante Calcola, saranno valorizzati i campi:

- Assegno spettante (importo mensile dell'assegno, indipendentemente dal numero di giorni e ore lavorati)
- Tabella (tabella di riferimento, aggiornata ogni anno, sulla quale viene determinato l'importo effettivo mensile dell'assegno)
- Griglia delle rate contenente per ogni rata del contratto l'importo dell'assegno al nucleo rapportato all'effettivo servizio

Rate	
Trova: <input type="text"/> ✕	
Rata	Importo
10 - 2015	174,22
11 - 2015	163,34
Pagina 1 di 1	
Righe per pagina: 30 Visualizzate righe da 1 a 2 di 2 righe.	

## 1.7 Monitoraggio TFR

La funzione consente di monitorare lo stato di lavorazione delle dichiarazioni TFR inviate ad INPS. Per ciascuna dichiarazione TFR è possibile visualizzare il dettaglio dei dati inviati. Il dettaglio mostra gli importi virtuali riferiti ai singoli periodi di servizio, per ciascun amministrato, e lo stato di lavorazione della pratica.

L'interrogazione, oltre che per codice fiscale, è consentita per partita stipendiale e per cognome/nome; come ulteriori criteri di ricerca è possibile indicare il periodo di riferimento, lo stato della lavorazione ed il tipo di modello inviato (TFR/1 oppure TFR/2).

Inoltre, in base al profilo con cui l'utente accede al sistema, è possibile interrogare anche per provincia e scuola.

Nei campi di ricerca, in assenza del nominativo è obbligatorio specificare la scuola.

Per ciascuna pratica TFR è possibile accedere ad una schermata di dettaglio contenente maggiori informazioni sulla singola pratica.

### 1.7.1 Ricerca pratiche TFR

La funzione consente la ricerca in base dati di tutte le pratiche TFR per i criteri selezionati. La schermata, in analogia alla funzione di ricerca dei Contratti, è composta di 3 sezioni contenenti i criteri di ricerca:

- **sezione “Dati scuola”** : vale quanto scritto per la funzione di ricerca dei Contratti
- **sezione “Dati persona”**: vale quanto scritto per la funzione di ricerca dei Contratti
- **sezione “Dati Pratica TFR”**: sono presenti i seguenti criteri di ricerca facoltativi:
  - ✓ Periodo di riferimento Da: precaricato con la data inizio dell'anno scolastico in corso (formato data). Fa riferimento al periodo di invio della pratica ad INPS.
  - ✓ Periodo di riferimento A: precaricato con la data fine dell'anno scolastico in corso (formato data). Fa riferimento al periodo di invio della pratica ad INPS.
  - ✓ Stato lavorazione (valore di default TUTTI):
    - Da inviare (la pratica non è ancora stata inviata ad INPS)
    - In attesa di risposta (è in atto il processo di invio della pratica ad

- INPS)
- Inviato (la pratica è stata inviata ad INPS)
  - ✓ Tipo Modello (valore di default TUTTI):
    - TFR/1
    - TFR/2 (modello di rettifica)

## Monitoraggio TFR

Dati Scuola

Scuola

Dati Persona

Codice Fiscale

Cognome

Dati Pratica TFR

Periodo di riferimento Da

Stato lavorazione

01/09/2015

Tutti ▼

Partita Stipendiale

Nome

A

Tipo Modello

31/08/2016

Tutti ▼

Ricerca

Pulisci

## Controlli

E' possibile eseguire la ricerca impostando almeno uno tra i seguenti criteri:

- la scuola
- l'amministrato

Alla pressione del pulsante Cerca viene attivata la ricerca il cui risultato viene visualizzato nella parte inferiore della schermata:

Elenco Pratiche											
Trova: <input type="text"/> X											
Id Pratica	Nominativo	Codice Fiscale	Codice Contratto	Data Inizio	Data Fine	Tipo Modello	Causa Cessazione	Stato Lavorazione	Numero Pratica	Stato Pratica	Dettaglio
6161154	XXXXXXXXXX	XXXXXXXXXX	Z2000011	01/09/2015	16/09/2015	TFR1	TERMINE CONTRATTO	Da Inviare		ELABORATA	<a href="#">i</a>
6161157	XXXXXXXXXX	XXXXXXXXXX	Z2000018	01/09/2015	31/10/2015	TFR1	TERMINE CONTRATTO	Da Inviare		ELABORATA	<a href="#">i</a>
6161159	XXXXXXXXXX	XXXXXXXXXX	Z2000010	01/09/2015	28/09/2015	TFR1	TERMINE CONTRATTO	Da Inviare		ELABORATA	<a href="#">i</a>
6161000	BATTISTELLA DANIELA	XXXXXXXXXX	Z2000009	01/09/2015	16/09/2015	TFR2	TERMINE CONTRATTO	Da Inviare		ELABORATA	<a href="#">i</a>
6160946	XXXXXXXXXX	XXXXXXXXXX	Z2000012	01/09/2015	05/11/2015	TFR1	TERMINE CONTRATTO	Inviato		ELABORATA	<a href="#">i</a>
6160983	XXXXXXXXXX	XXXXXXXXXX	Z2000010	01/10/2015	31/10/2015	TFR1	TERMINE CONTRATTO	Inviato		ANNULLATA	<a href="#">i</a>
6160975	XXXXXXXXXX	XXXXXXXXXX	Z2000016	03/09/2015	30/10/2015	TFR1	TERMINE CONTRATTO	Inviato		ELABORATA	<a href="#">i</a>
6160941	XXXXXXXXXX	XXXXXXXXXX	T1000005	05/04/2014	25/05/2014	TFR1	TERMINE CONTRATTO	Inviato		ELABORATA	<a href="#">i</a>
6160940	XXXXXXXXXX	XXXXXXXXXX	T1000003	10/09/2014	27/11/2014	TFR1	TERMINE CONTRATTO	Inviato		ELABORATA	<a href="#">i</a>

- Id Pratica
- Nominativo (Cognome, Nome)
- Codice Fiscale
- Codice Contratto
- Data Inizio
- Data Fine
- Tipo Modello, che conterrà i seguenti valori:
  - ✓ TFR/1
  - ✓ TFR/2
- Causa Cessazione (causale cessazione dell'ultimo contratto)
- Stato Lavorazione, che conterrà i seguenti valori:
  - ✓ Da Inviare
  - ✓ In attesa di risposta
  - ✓ Inviato
- Numero Pratica (numero della pratica restituito da INPS, nella fase di invio degli esiti)

- Stato Pratica, che conterrà i seguenti valori:
  - ✓ Elaborata
  - ✓ Annullata
- Dettaglio (pulsante)

### 1.7.2 Dettaglio Pratica TFR

Alla pressione del pulsante “Dettaglio” associato a ciascuna riga della lista prodotta dalla ricerca, viene emessa una schermata contenente il dettaglio della pratica TFR.

**Dati Persona**

Nominativo: **SATTAGLIA DANIELA**      Codice Fiscale: **BTDDNL66M54A7030**      Codice Personale SIDI: **V100000000034479**  
 Qualifica: **KT08**      Partita Stipendiale: **XXXXXXX**

**Dati Contratto**

Codice Contratto: **Z2000009**      Data Scadenza Contratto: **16/09/2015**      Causa Cessazione: **TERMINE CONTRATTO**

**Dati Pratica TFR**

ID Pratica: **6161000**      Data Inizio Diritto: **01/09/2015**      Data Fine Diritto: **16/09/2015**  
 Tipo Modello: **TFR2**      Stato Lavorazione: **Da Inviare**      Numero Pratica:

Periodi servizio TFR									
Trova: <input type="text"/> X									
Da	A	Frazione Ore	Presenza	Importo Tabellare	Importo IIS	Importo BPD/CJA	Importo Altre Indennità	Quota Tredicesima	
01/09/2015	16/09/2015	09/18	P	873.89	0	0	6.56	73.37	

Pagina 1 di 1      Righe per pagina: 30      Visualizzate righe da 1 a 1 di 1 righe.

La funzione prospetta i dati di dettaglio relativi alla singola pratica; i dati sono raggruppati in sezioni. Nella prima sezione della schermata sono presenti i dati della persona, nella seconda sezione i dati del contratto, nella terza sezione i dati della pratica TFR e nella quarta la tabella contenente i periodi di servizio, con relativi importi.

**Sezione Dati persona:**

- Nominativo (Cognome, Nome)
- Codice fiscale
- Codice personale SIDI
- Qualifica (codice)
- Partita stipendiale

**Sezione Dati contratto**

- Codice Contratto
- Data Scadenza Contratto
- Causa Cessazione (causale cessazione dell'ultimo contratto)

**Sezione Dati pratica TFR**

- Id Pratica
- Data Inizio Diritto
- Data Fine Diritto
- Tipo Modello, che conterrà i seguenti valori:
  - ✓ TFR/1
  - ✓ TFR/2
- Stato Lavorazione, che conterrà i seguenti valori:
  - ✓ Da Inviare
  - ✓ In attesa di risposta
  - ✓ Inviato
- Numero Pratica (numero della pratica restituito da INPS, nell'invio degli esiti)

### **Sezione Dati periodi servizio TFR**

- Da (data inizio periodo di servizio)
- A (data fine periodo di servizio)
- Frazione Ore (ore lavorate rispetto alle ore di cattedra, formato xx/yy)
- Presenza, flag che conterrà i seguenti valori:
  - ✓ P (periodo di presenza)
  - ✓ A (periodo di assenza)
- Importo Tabellare (importo virtuale calcolato per l'assegno stipendio e per l'assegno di indennità integrativa speciale)
- Importo RPD/CIA (importo virtuale calcolato per l'assegno di retribuzione professionale docenti)
- Importo Altre Indennità (importo virtuale relativo ad altre indennità. Attualmente calcolato solo per l'assegno di indennità di vacanza contrattuale)
- Quota Tredicesima (importo virtuale relativo alla quota tredicesima)