

I Servizi self-service: il servizio di Previdenza Complementare

Sul portale *NoiPA* sono disponibili una **serie di servizi self-service** accessibili direttamente on-line.

Presto, potrai usufruire di un nuovo servizio per l' **"Adesione alla Previdenza Complementare"**.



Il **servizio** ti permette di effettuare la **richiesta di adesione** ai fondi di previdenza in modalità self-service, accedendo comodamente con il tuo computer, senza vincoli di orario ed evitando inutili spostamenti.

Puoi inoltrare l'istanza di adesione ad uno dei seguenti Fondi pensione:

- **Fondo Scuola Espero**, se sei dipendente del comparto scuola;
- **Fondo Sirio**, se sei dipendente del comparto Ministeri, di un'agenzia fiscale o di un ente pubblico non economico;
- e infine, **Fondo Perseo**, se sei dipendente del
- comparto enti locali o sanità.

La Previdenza Complementare

Servizio di Previdenza Complementare



richiesta di adesione

La Previdenza Complementare

richiesta di adesione



Fondo Scuola
Espero

scuola



Fondo Sirio

Ministeri
Agenzia fiscale
ente pubblico non economico



Fondo Perseo

enti locali o sanità

La nuova modalità di erogazione del servizio sostituisce la precedente

e i dipendenti non possono più presentare moduli di adesione cartacei, presso gli Uffici di Servizio e le Ragionerie Territoriali dello Stato.


In ogni caso, per supportarti nella procedura di adesione, è disponibile un servizio di Assistenza che opererà su diversi canali.

La Previdenza Complementare

La nuova modalità di erogazione del servizio sostituisce la precedente

La Previdenza Complementare

La nuova modalità di erogazione del servizio sostituisce la precedente



Vediamo quali sono **i passi da seguire per poter accedere al servizio di Previdenza Complementare.**

Innanzitutto, ti ricordiamo che, per poter utilizzare il servizio, devi essere in possesso del PIN o della Carta Nazionale dei Servizi.

Il PIN è un codice numerico composto da cinque cifre, che ti è stato rilasciato in seguito alla **procedura di identificazione.**

La Previdenza Complementare

passi da seguire per poter accedere al servizio di Previdenza Complementare



Il primo passo per usufruire del servizio è quello di accedere al Portale NoiPA con le tue credenziali di accesso (**codice fiscale** e **password**)

o, in alternativa, tramite la **Carta Nazionale dei Servizi**.

La Previdenza Complementare

passi da seguire per poter accedere al servizio di Previdenza Complementare



Carta nazionale dei Servizi



Una volta entrato nella tua area riservata, puoi accedere alla sezione dedicata alla "Previdenza Complementare", dove puoi:

- richiedere l'adesione al fondo;
- visualizzare lo storico delle tue richieste.

Inoltre, una volta attivata l'iscrizione al fondo, puoi richiedere la **modifica o la sospensione** dei versamenti oppure **riattivare il contributo**.



modifica o sospensione
riattivare il contributo

Nel caso di “**nuova richiesta**”,

prima di procedere alla compilazione, è necessario scaricare e prendere visione della Nota Informativa,

secondo le indicazioni previste dalla Commissione di Vigilanza sui Fondi Pensione.

Solo dopo aver visualizzato la documentazione, puoi tornare alla procedura e visualizzare la schermata che riporta i dati anagrafici e contabili già presenti nel Sistema NoiPA. A partire da questi dati, puoi compilare gli altri campi con le informazioni necessarie.

La Previdenza Complementare

nuova richiesta

nuova richiesta

nuova richiesta

Per poter inoltrare la tua richiesta, è necessario confermare di aver preso visione delle principali caratteristiche del fondo, apponendo un flag all'interno di ciascuna sezione che ti verrà proposta dal sistema.

A questo punto, digitando il tuo PIN dispositivo, puoi completare la procedura, consentendo l'invio telematico della richiesta di adesione al fondo.

La Previdenza Complementare

se privata > Self service > Previdenza Complementare

Le mie applicazioni

umenti Disponibili

edolino

2UD

730

ervice

Detrazioni familiari a carico

Residenza Fiscale

Modalità di riscossione

730 Web

Piccolo prestito

Previdenza Complementare

di Accesso

Modifica dati personali

Modifica password

Previdenza Com

Codice Fiscale:

Inizio Stato dell'a

accetto le condizioni

accetto le condizioni

accetto le condizioni

La Previdenza Complementare

Inizio Stato dell'adesione Dettaglio Fondo Dati dell'iscritto Dati dell'adesione

Sezioni informative

Pin dispositivo

Per proseguire con l'invio del modulo è necessario inserire il pin dispositivo:

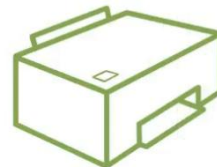
1 2 3 4 5

INDIETRO AVANTI

Inoltre, in questa fase è possibile visualizzare e/o stampare il modulo di adesione **provvisorio**.

Puoi accedere in qualsiasi momento all'area dedicata per visualizzare i dati che hai inserito o procedere alla stampa degli eventuali moduli di variazione.

La Previdenza Complementare



documento
provvisorio



documento
provvisorio

Puoi accedere in qualsiasi momento all'area dedicata per visualizzare i dati che hai inserito o procedere alla stampa degli eventuali moduli di variazione.

Trascorsi i termini previsti,
potrai stampare il **modulo definitivo** e,

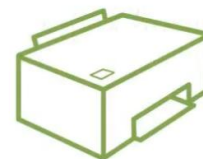
a decorrere dalla prima mensilità utile, il
Sistema NoiPA procederà all'applicazione della
ritenuta mensile

e ai **versamenti delle quote al fondo**, sia a
carico del **dipendente** che del **datore di lavoro**.

La Previdenza Complementare



modulo definitivo



ritenuta mensile

La Previdenza Complementare

versamenti delle quote al fondo



dipendente



datore di lavoro